A guide to Buying 1st Beat on DLsite

Step 1: follow the link! We've probably posted it in several places, but it's here too:

https://www.dlsite.com/soft/work/=/product\_id/VJ013421.html

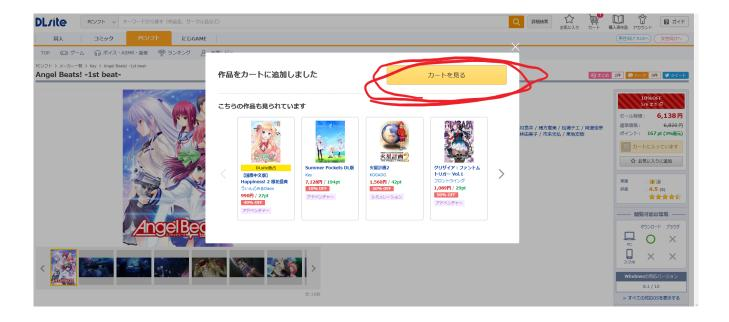
You'll see this window:



Click the yellow button to add the game to your cart!

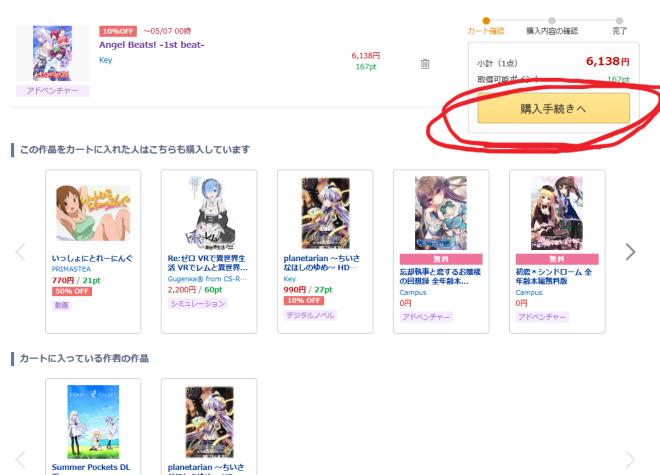


Next, click the new yellow button to view your cart:

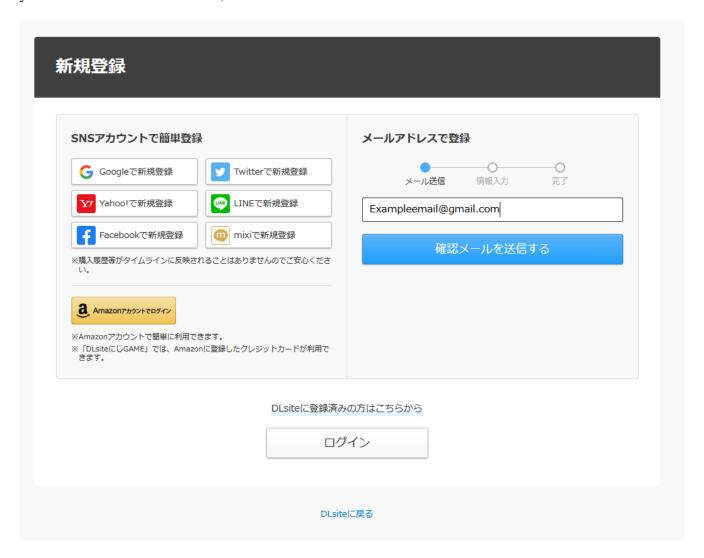


On your cart screen, once again, click the new yellow button.

# ショッピングカート



Now's the part where you make an account! You can in theory log in with all sorts of pre-existing accounts, but for the sake of universal accessibility I'll be showing the 'use your email' option. Enter your email address into the box, then click the blue button below.



Now go to your email! You should have a message from DLsite. Click the blue button to confirm your email address.



Next, enter your desired login ID, password, and birthday. Your login ID defaults to your email address, and if you want something else you have to uncheck the box right below the text field (Pictured unchecked below, but checked by default). When you're done, hit the blue button.

メール送信 情報入力 完了
ログインID       ExampleID         ログインIDにメールアドレスを使用する       ※半角英数字 (_も使用できます)         ※メールアドレス使用の場合は半角文字50文字以内
パスワード Example Password   ※半角英字・数字を名1文字以上含む、8文字以上20文字以内
生年月日       1900 * 年       01 * 月       01 * 日         ※生年月日はパスワードなど重要な情報のリマイングに利用されます
ユーザー規約 点、個人情報の取扱いについて 点 をご確認いただき、同意の上で登録してください。 登録する

If you want DLsite to email you promotions and coupons, you can keep the box in the middle here checked, and if you don't want their spam, you can uncheck it. The text field is for any campaign codes you might have. You probably don't, so go ahead and click the orange button.

## ▶ 新規サービス登録: DLsite基本情報入力

DLsiteの基本情報を入力してください。 メールマガジンの設定は登録後に変更することもできます。



#### こちらは新規DLsiteサービス開始の確認ページです

過去にDLsiteにユーザー登録されている場合は、[アカウント統合]ページでアカウントの統合を行ってください。 下記の「新規にユーザー登録する」ボタンをクリックすると、**新規にDLsiteユーザーの登録が行われます**。



DLsite gave me a three hundred yen off coupon! You'll probably get one too, which is kinda nice. In any case, click the top orange button to return to your checkout screen.

## □ アカウント登録: DLsiteユーザー登録完了



We're back here! Click the same yellow button as last time.

# ショッピングカート



There are three options on this screen, each with a little grey button. The top option is to use points (you probably don't have any), the middle is to use coupons (you might have one), and the bottom is to change your payment information. That's the important one, and you should click it.



Unless you live in Japan (in which case why are you here, buy the game in a store, it'll be like 1/4 the price or something) you'll want the top option, 'pay by credit card'. Then hit the orange button to the right.

# **DL**site

# お支払い方法の選択



Enter your credit card information! Field #1's the card number, the dropdown menus are for its expiration date, field #2's your name and field #3's the security code on the back of your card. Click the orange button when you're done.

#### 新しいカード情報の登録



Back to checkout! Since I already have a physical copy of 1st Beat I'll be swapping it out with a copy of Legend of Heroes: Zero no Kiseki, which Geofront just released an English translation patch for last month (Yes I'm blatantly plugging their patch; everything in this guide applies to buying that game as well. Not that they need the help). Note that I've applied the coupon; if you got one as well, just click the middle coupon button I pointed out earlier, select it, and hit the orange button again, it's all pretty straightforward. Then hit the orange button on the main screen.



A moment of processing later, and you'll have your game! Click the purple button to go to the downloads page.



I can't say with complete certainty what the 1st Beat download page will look like, but presumably something like this one. The top button's for some sort of DLsite download service thing I haven't bothered looking into, but the two purple buttons below let you download the game piece by piece in an archive.

## ▶ 分割ファイルのダウンロード 「英雄伝説 零の軌跡」

#### 一括ダウンロード

DLsite専用アプリなら一括ダウンロードが可能です。



# ■ 分割ファイルのダウンロード

ファイルの容量が大きいため分割ダウンロードにて提供しております。

- 「ダウンロード」ボタンをクリックするとダウンロードが始まります。
   ボタンをクリックしてもダウンロードが始まらない場合「ダウンロード」ボタンを右クリックして「対象をファイルに保存」を 選択してください。
- ダウンロードの際は「実行」ではなく、必ず「保存」を選択してダウンロードを行ってください。
- すべてのファイルをダウンロードし、同一フォルダへ保存してください。
- ・すべてのファイルをダウンロード後、「作品番号.part1.exe」を実行し、画面の指示に従って解凍作業を行ってください。

ファイル名(ファイル容量)	ダウンロード
<b>VJ009178.part1.exe</b> (762.94MB)	⚠ 分割ダウンロード
<b>VJ009178.part2.rar</b> (644.27MB)	⚠ 分割ダウンロード

※外部記録メディア等、ファイルの保存先によってはデータの正常な解凍が行えない場合がございます。お手数ですが「マイコンピュータ」内の「ローカルディスク」の中に保存の上、解凍をお試しください。

### 解凍中のエラー

解凍中にエラー等が発生し、うまく解凍できない場合は下記事項をお試しください。

And you're done! Run part1.exe to extract the archive and you should be good to go, assuming your system locale doesn't get in the way or anything! Enjoy the game!